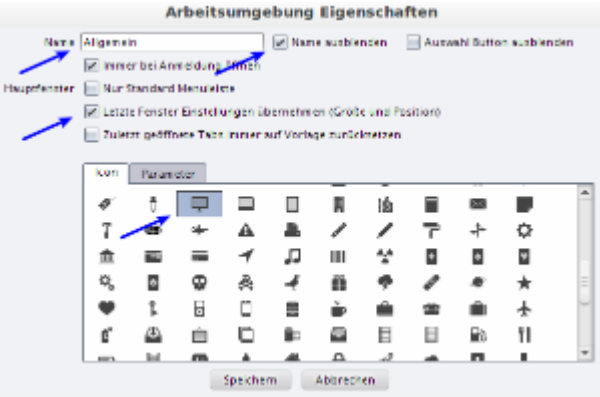
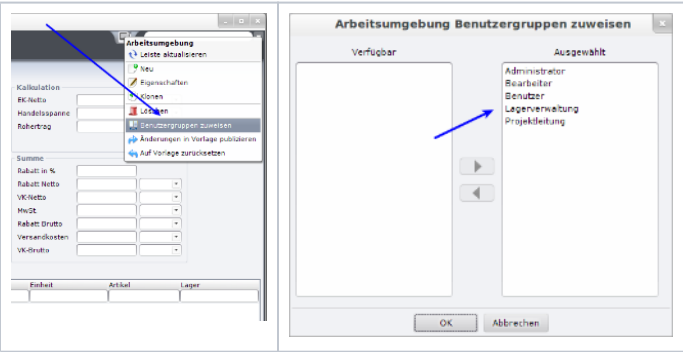


Checkliste Layout Standards

- Arbeitsumgebung
- Abstände von Komponenten
- Verschiedenes

Diese Checkliste dient zur schnellen Übersicht und Überprüfung von Masken-Layouts. Damit können einheitliche Standards in den Projekten umgesetzt werden.

Arbeitsumgebung

Komponente	Einstellung
<div>Arbeitsumgebung "Allgemein"</div> <div></div>	<div>Konfiguration der Arbeitsumgebun</div> <div><hr/></div> <div><input type="checkbox"/> Aktiv: Name ausblenden</div> <div><input type="checkbox"/> Aktiv: Letzte Fenster Einstellu</div> <div><input type="checkbox"/> Symbol "Bildschirm"</div> <div><hr/></div>
<div>Arbeitsumgebung "Allgemein"</div> <div></div>	<div><input type="checkbox"/> Alle Benutzergruppen der Art</div> <div><hr/></div>

Abstände von Komponenten

Komponente	Einstellung

Gesamtmaske - Abstände zu den Rändern

- ☐ Standard-Rand immer ausble
- ☐ Standard-Abstand zwischen c
Rahmen/Reiter sind 5 Pixel
Rahmen/Rahmen sind 0 Pixe

Rahmen mit Titel

- ☐ Abstände bei Rahmen mit Tit
- ☐ Zwischen den Rahmen mit Ti
mit Titel gibt es keine weitere

Masken mit Subform(s):

- ☐ Vorletzte Spalte als "Restlich
- ☐ Letzte Spalte hat 5 Pixel (Rar

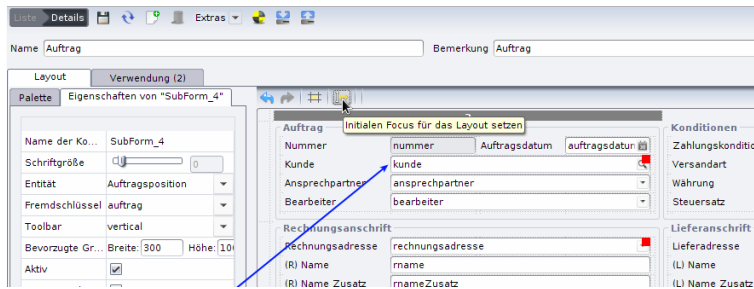
Genauso bei Reihe:

- ☐ Vorletzte Reihe als "Restliche
- ☐ Letzte Reihe hat 5 Pixel (Ran

Verschiedenes

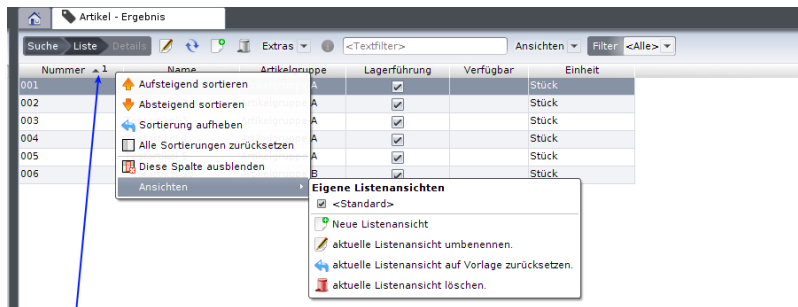
Komponente	Einstellung

Initialer Focus



- ☐ Der Initial Focus des Cursors im Maskenlayout links oben s

Sortierung und Spalteneinstellungen von Listen



- ☐ Die Ergebnisliste einer Suche reihenfolge/Spalteneinstellung fortlaufenden Nummer (z. B. , einer Listenansicht mit abstei