

Event - Löschen

- [Allgemein](#)
- [Struktur](#)
- [Zuweisung](#)
- [Beispiel](#)
- [Probleme und Lösungen](#)

Allgemein

Regeln des Typs "Löschen" können nur Businessobjekten zugewiesen werden und müssen das Interface "DeleteRule" implementieren.

Innerhalb des Baums mit der Regelbibliothek werden sie dem Knoten "Löschen" zugeschrieben.

Struktur

Quellcode einer Klasse des Typs "Löschen":

```
package org.nuclet.lager;

import org.nuclos.api.rule.DeleteRule;
import org.nuclos.api.context.DeleteContext;
import org.nuclos.api.annotation.Rule;
import org.nuclos.api.exception.BusinessException;

/** @name
 * @description
 * @usage
 * @change
 */

@Rule(name="Loeschen Lagerposition", description="Loeschen Lagerposition")
public class LoeschenLagerposition implements DeleteRule {

    public void delete(DeleteContext context) throws BusinessException {
    }
}
```

Das entsprechende Interface schreibt die Implementierung der Methode "delete" vor und liefert als Kontext die Klasse [DeleteContext](#). Darin enthalten ist das BusinessObject. Weiterhin können die Funktionen des übergeordneten [RuleContexts](#) genutzt werden.

Soll ein Datensatz des zugewiesenen Businessobjekts gelöscht werden, erstellt Nuclos eine Instanz dieser Regel und ruft die Methode *delete* auf. Der Kontext beinhaltet den zu löschenden Datensatz. Innerhalb der delete-Methode kann der Regelprogrammierer auch eine BusinessException auslösen, die zum Abbruch des Events und des Löschvorgangs selbst führt. Die Fehlermeldung wird in Nuclos angezeigt.




Die Angabe der Annotation "Rule" ist nicht zwingend notwendig, wird aber empfohlen, da die Beschreibungen (name und description) im Regelbibliotheksbaum angezeigt werden.

Zuweisung

Klassen des Typs "Löschen" können nur Businessobjekten zugewiesen werden. Nach der Verknüpfung erscheint die Klasse nach Auswahl des Businessobjekts und des Typs im Zuweisungsfenster und bietet folgende weitere Einstellungsmöglichkeiten:

- Ausführen bei einem bestimmten Status
- Ausführen bei einer bestimmten Aktion

Regel	Status	Aktion
LoeschenLagerposition.class		

Mit dem Symbol des Mülleimers kann die Zuweisung der Klasse zum Businessobjekt gelöscht werden. Wichtig ist, dass damit nur die Zuweisung gelöscht wird. Weiterhin lässt sich mit Hilfe der Pfeile-Buttons die Ausführungsreihenfolge verändern.

Jede Änderung wird automatisch gespeichert.

Beispiel

[Hier](#) finden Sie ein Beispiel, das den Aufbau einer Regel vom Typ "Löschen" veranschaulicht.

Probleme und Lösungen

Support und Informationen zur Problembehandlung finden Sie [hier](#).